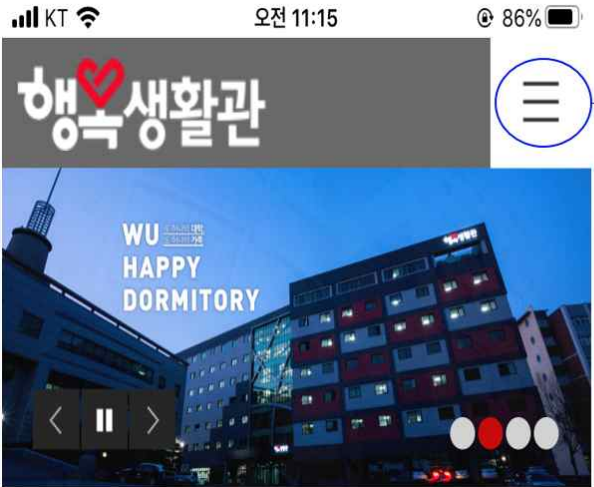


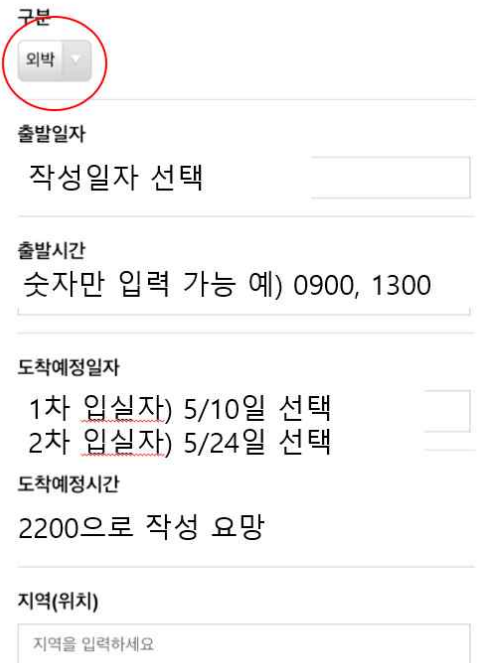



## 1차/2차 기숙사 입사일자 조사를 위한 외박 신청방법

<p>1. 행복생활관 사이트 접속</p> 	<p>2. 온라인서비스→로그인 후, 생활관 생활관리 클릭 (학교홈페이지 아이디 비밀번호 동일)</p> 
<p>3. 외출/외박 신청 클릭</p> 	<p>4. 작성 후 저장(작성방법-예시확인 후 예시처럼 작성)</p> 
<p>예시 1) 1차 입실자</p> 	<p>예시 2) 2차입실자</p> 